

【企業一括】惣菜管理士受験申込請求書払い

はじめに

- 教育担当者がとりまとめ、請求払いにて申込みする方法です。養成研修時は企業一括申込でも、試験は個人払いの申込みにもすることも可能です。
- 受験生がマイページから企業一括申込を選択し申請すると教育担当者画面に集約されます。**教育担当者の最終確定がされるまで受験生は会場日時予約ができません。**

マイページへ
アクセス!



<https://nsouzai-mypage.com>

操作は動画でも
紹介しています



<https://www.nsouzai-kyoukai.or.jp/newmypage2022/>

【担当者設定】を行う (受講申込時に、すでに設定されている方の再設定は不要です)

担当者

- 1 「惣菜管理士」教育担当者メニューの「【養成研修】研修申込①:対象者に申込URLを送る」をクリック



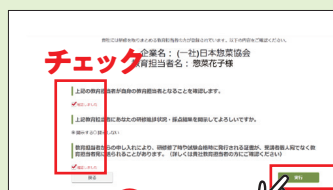
- 2 URLのリンクをコピーして、受講対象者へメール等でこのURLをお知らせください。



受講生

惣菜管理士の教育担当者から専用URLを受け取り、そのURLにアクセスするとログイン画面が表示されるので、ログインする。

- 2 ログイン後、企業名と教育担当者名を確認の上、各項目に回答して「実行」をクリック
- 3 次に、受講申込に進みます。完了画面から「申込」ボタンをクリック



受験申請を行う

受講生

- 1 受験期間になると、研修修了者と受験有資格者のマイページトップに「惣菜管理士試験の申込」が表示されます。



- 2 「企業一括申込」をクリック。(このボタンが表示されていない方や担当が変更になる場合は、上記の「【担当者設定】を行う」をしてください)




- 3 申込内容を確認し、「次へ」
- 3-1 登録に変更がある際は「登録上方修正」で修正



- 3-2 受験級、合格証書送付先、合格掲載欄を確認してください。


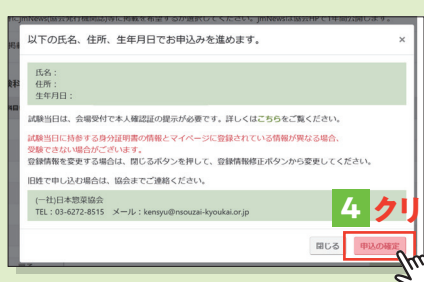
※合格者は勤務先と氏名を協会機関紙jmNewsや日本食糧新聞等に掲載します。掲載を希望しない方は「希望しない」にチェックを入れてください。



- 3-3 受験科目をご確認の上、「申込」をクリック



- 4 最終確認をし、「申込の確定」をクリック



- 5 「申込の確定」後、教育担当者へ受験申請が送られます。
貴社内できりまとめ後、会場・日時選択ができるようになります。
会場日時選択の手順は裏面6をご覧ください。

ご不明な点等はメールにてお問い合わせください。

一般社団法人 日本惣菜協会 教育事業運営チーム 宛

✉ kensyu@nsouzai-kyoukai.or.jp

企業一括申込を行う

担当者

1 マイページメニュー「【試験】一括申込確定」をクリック



1 クリック

2 受験申請を行った受験生情報が表示されます。「申込手続きを進める」をクリック



2 クリック

受験生を分けて請求書を発行したい場合(任意)

部署や営業所毎で分けたい場合、「企業名(変更不可)+請求先名(追加可)」御中という形で請求書発行が可能です。

- ① 右上の「請求先名管理はこちら」をクリック
- ② 「請求先追加」ボタンをクリック
画面表示に従って仕訳を行ってください。
(任意)

3 受験手数料は、受験科目数によって異なります。ご一読の上「キャンセルポリシーに同意する」をチェックし、「一括申込」をクリック



3 クリック

4 確認のポップアップが出ますので、「一括申込を行う」をクリック(申込期限:7月31日まで)



4 クリック

5 一括申込みが完了しました。後程、メールまたは郵送で請求書をお送りします。



この時点から受験生のマイページで会場・日時選択ができるようになります。受験生に以下の手順で申込みをするよう通知してください。

会場日時選択を行う

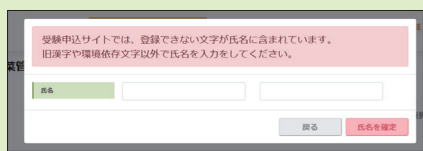
受講生

6 教育担当者が一括申し込みを行うと、受験生マイページに「会場日時選択」ボタンが表示されます。



6 クリック

7 環境依存文字が含まれる氏名の方はポップアップが表示されるので、環境依存文字以外で入力を直してください。(マイページ登録情報には上書きされません)



8 「会場日時選択」をクリック



8 クリック

9-1 希望するエリア・会場・日程を検索



9-1 クリック

9-2 希望する会場・日程・時間を選択



9-3 最後に「確定」をクリックすると予約受付が完了



9-3 クリック

※受験期間内であれば、3か月先の月末までの予約ができます。

10 試験日時予約日の5日前の24時まで会場の変更が可能。期日を過ぎたの変更は受付できません。



10 クリック

担当者

担当者設定をしている受験生の会場申込状況等は、「【試験】受験有資格者一覧」ページで確認できます。

